

# Archicad – S’initier et se perfectionner à la modélisation d’un projet BIM (Parcours + BIM)

## Financement

Formation professionnelle continue  
Non conventionnée / sans dispositif

## Organisme responsable et contact

CLIC & BAT - CF2I  
Vincent PERNET  
09.72.22.97.70  
commercial@cf2i-formation.fr

## Accès à la formation

### Publics visés :

Demandeur d'emploi  
Jeune de moins de 26 ans  
Personne handicapée  
Salarié(e)  
Actif(ve) non salarié(e)

### Sélection :

Entretien

### Niveau d'entrée requis :

Sans niveau spécifique

### Conditions d'accès :

- Entretien téléphonique obligatoire pour analyse des besoins et vérification des prérequis, puis envoi du devis

### Prérequis pédagogiques :

- Connaissances de base de l'environnement informatique (Windows ou Mac OS) - Connaissances de base en architecture

### Contrat de professionnalisation possible ?

Non

## Objectif de la formation

- Se repérer dans l'interface du logiciel - Construire une maquette complète 3D de bâtiment avec l'ensemble des outils - Exploiter les données des éléments de la maquette - Analyser le projet et choisir les outils de construction et de paramétrage appropriés - Définir globalement le BIM, son environnement, ses espaces de travail, de collaboration et de contrôle.

## Contenu et modalités d'organisation

- BIM (Building Information Modeling) - L'interface utilisateur - Concepts de base d'Archicad - Paramétrage du projet - Modélisation simple : repérage, outils 2D - Modélisation simple : repérage, outils 2D - Modélisation simple : les outils 3D - Insertion d'objets, découvert des bibliothèques - Topographie simple - Liaison de plans DWG, DXF, images raster - Mise en page et documentation - Rendu de base - Création du cartouche et impression - Compréhension du BIM (Building Information Modeling) - Modélisation avancée : repérage, outils 2D - Modélisation avancée : les outils 3D - Insertion avancée d'objets - Phasage - Mise en page avancée - Documentation avancée - Topographie avancée - Rendu avancé - Impression - L'organisation des données dans une Maquette Numérique (MN) BIM - L'espace commun des données des Maquettes Numériques (MN) BIM - Le contrôle de la Maquette Numérique BIM - Approche globale de l'écosystème BIM - Certification

Parcours de formation personnalisable ? Oui Type de parcours Non renseigné

## Validation(s) Visée(s)

### > Attestation de fin de formation





## Et après ?

Suite de parcours

Non renseigné

## Calendrier des sessions

Numéro Carif	Dates de formation	Ville	Organisme de formation	Type d'entrée	CPF	Modalités
00264586	du 01/01/2022 au 31/12/2025	MERIGNAC (33)	CLIC & BAT - CF2I		Non éligible	
00264587	du 01/01/2022 au 31/12/2025	Bordeaux (33)	CLIC & BAT - CF2I		Non éligible	
00322317	du 12/09/2022 au 09/12/2022	Bordeaux (33)	CLIC & BAT - CF2I		Non éligible	
00322313	du 12/09/2022 au 09/12/2022	MERIGNAC (33)	CLIC & BAT - CF2I		Non éligible	
00322314	du 10/10/2022 au 09/12/2022	MERIGNAC (33)	CLIC & BAT - CF2I		Non éligible	

00322318	du 10/10/2022 au 09/12/2022	Bordeaux (33)	CLIC & BAT - CF2I	Non éligible	
00322315	du 21/11/2022 au 09/12/2022	MERIGNAC (33)	CLIC & BAT - CF2I	Non éligible	
00322319	du 21/11/2022 au 09/12/2022	Bordeaux (33)	CLIC & BAT - CF2I	Non éligible	
00322316	du 19/12/2022 au 31/01/2023	MERIGNAC (33)	CLIC & BAT - CF2I	Non éligible	
00322320	du 19/12/2022 au 31/01/2023	Bordeaux (33)	CLIC & BAT - CF2I	Non éligible	